

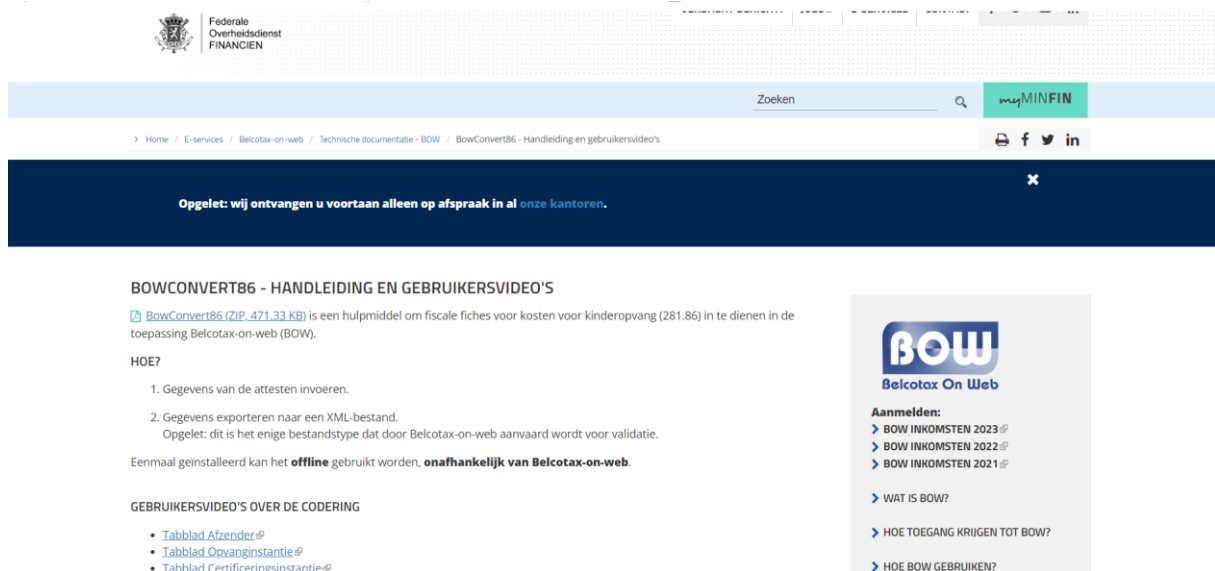
Hoe fiscale attestaten invullen met 'BowConvert86'

INHOUD

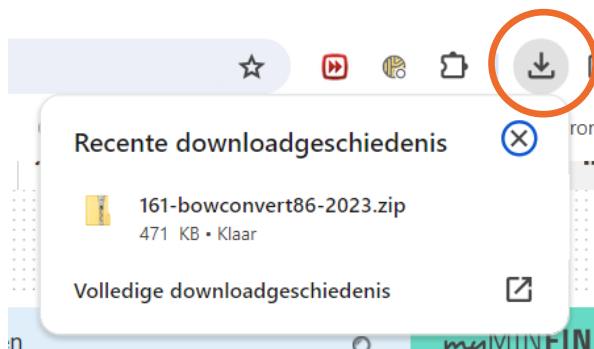
1. 'BOWCONVERT86' DOWNLOADEN
2. 'BOWCONVERT86' VIA WINZIP DOWNLOADEN
3. TABBLAD 'AFZENDER'
4. TABBLAD 'OPVANGINSTANTIE'
5. TABBLAD 'CERTIFICERINGSINSTANTIE'
6. TABBLAD 'FICHE(S)'
7. TABBLAD 'XML'
8. BELCOTAX 2023
9. FISCAAL ATTEST UPLOADEN IN BELCOTAX
10. JAVA DOWNLOADEN
11. 'WINZIP' DOWNLOADEN

1. 'BOWCONVERT86' DOWNLOADEN

- Download het programma via de website van FOD Financiën via [deze link](#)¹
- Klik op deze webpagina op "BowConvert86 (ZIP)"



- Open vervolgens rechtsboven de volgende map in het downloadscherm
- Het gedownloade bestand bevindt zich ook in de map 'Downloads' op uw computer

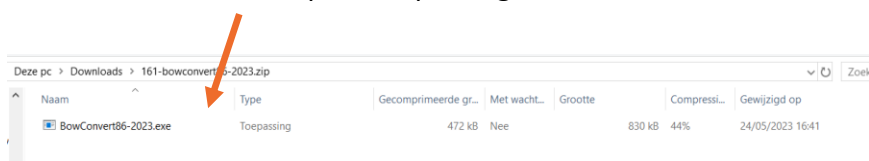


¹ <https://financien.belgium.be/nl/E-services/Belcotaxonweb/technische-documentatie/bowconvert86-handleiding>

2. 'BOWCONVERT86' VIA WINZIP DOWNLOADEN

OPENT HET BESTAND NIET?

- Open het door WinZip te downloaden via [deze link](#) ²
- Eens de map geopend is, kan u de app van Bowconvert86 openen door te dubbelklikken op de toepassing



- De app opent en kies nu uw taal



² <https://www.winzip.com/nl/>

3. TABBLAD 'AFZENDER'

HOE IN TE VULLEN?

- Naam afzender: Naam van de kinderopvang
- KBO nr.: Ondernemingsnummer van de opvang (10karakters lang)
- Straat: straat waar de opvang zich bevindt
- Postcode: Postcode en stad/gemeente waar de opvang zich bevindt.
- Contactpersoon: De contactpersoon van de opvang.

Onderaan de pagina vindt u de knop 'VALIDEREN', waarmee de ingevulde waarden gecontroleerd worden

Afzender	Opvanginstantie	Certificeringsinstantie	Fiche(s)	XML
Inkomstenjaar	<input type="text" value="2023"/>			
Type zending	<input type="text" value="0"/> ▾	Identificatienummer van de te verbeteren verzending <input type="text"/>		
Naam afzender	<input type="text" value="Kinderopvang"/>			
KBO nr. (authenticatie)	<input type="text" value="11111111"/>			
Straat	<input type="text" value="Markt 2"/>			
Postcode	<input type="text" value="8800"/>	<input type="text" value="Roeselare"/>		
Land	<input type="text" value="België"/> ▾			
Contactpersoon	<input type="text" value="Tim Timmerman"/>			
Telefoonnummer	<input type="text" value="0470/123456"/>			
E-mailadres	<input type="text" value="tim.timmerman@hotmail.com"/>			
Taal afzender	<input checked="" type="radio"/> Nederlands <input type="radio"/> Frans <input type="radio"/> Duits			

SCREENSHOT 1: INGEVULD VOORBEELD 'AFZENDER'

4. TABBLAD 'OPVANGINSTANTIE'

WIE SCHRIJFT DE ATTESTEN UIT?

HOE IN TE VULLEN?

- Rechtspersoonlijkheid: BTW-nr. → 'rechtspersoon'; geen BTW-nr. → 'natuurlijk persoon';
- Nationaal nummer: Rijksregisternummer van de hoofdverantwoordelijke
- Taalkeuze: Wij kiezen bij 1 voor **NL**
- Naam van de instantie: Naam van de kinderopvang
- Straat: straat waar de opvang zich bevindt
- Postcode: Postcode en stad/gemeente waar de opvang zich bevindt.
- Contactpersoon: Dit hoeft hier niet meer ingevuld te worden.

Rechtspersoonlijkheid	<input type="radio"/> rechtspersoon <input checked="" type="radio"/> natuurlijk persoon		
Nationaal nummer	<input type="text" value="12345678901"/>		
Taalkeuze	1 <input type="text" value="NL"/> 2 <input type="text"/> 3 <input type="text"/>		
	Nederlands	Frans	Duits
Naam instantie	<input type="text" value="Kinderopvang"/>	<input type="text"/>	<input type="text"/>
Naam (vervolg)	<input type="text"/>	<input type="text"/>	<input type="text"/>
Straat	<input type="text" value="Markt 2"/>	<input type="text"/>	<input type="text"/>
Gemeente	<input type="text" value="Roeselare"/>	<input type="text"/>	<input type="text"/>
Postcode	<input type="text" value="8800"/>		
Land	<input type="text" value="België"/>		
Contactpersoon	<input type="text"/>		
Telefoonnummer	<input type="text"/>		
E-mailadres	<input type="text"/>		

SCREENSHOT 2: INGEVULD VOORBEELD 'OPVANGINSTANTIE'

5. TABBLAD 'CERTIFICERINGSINSTANTIE'

CERTIFICERINGSINSTANTIE = KIND&GEZIN

Vul in dit tabblad de gegevens in van Kind&Gezin (zie infra).

BowConvert86 v. 1.0.3.13

Info... Deutsch Français Nederlands

Afzender **Opvanginstantie** **Certificeringsinstantie** **Fiche(s)** **XML**

KBO nr.

Naam

Adres

Postcode

Vergunningscertificering

Begindatum

Einddatum

Validieren <- Vorige Volgende ->

SCREENSHOT 3: Ingevuld voorbeeld - mag integraal overgenomen worden

6. TABBLAD 'FICHE(S)'

HOE IN TE VULLEN?

- **Kolom 1** toont aan in welke fiche er een fout aanwezig is (hier keren we laten op terug)
- **Kolom 2** is louter ter informatie
- **Kolommen 3-10** betreffen de gegevens van het kind

Opglet! De rijksregisternummers dienen ingevuld te worden zonder leestekens, enkel cijfers!

Error	Uw referentie (max. 20)	KIND Nationaal nummer (11)	KIND Naam (max. 41)	KIND Voornaam (max. 30)	KIND Geboortedatum (D/MM/JJJJ) (max. 10)	KIND Adres (max. 32)	KIND Postcode (max. 12)	KIND Gemeente/stad (max. 27)	KIND Landcode (3)
1	2023/01	12345678901	Jansens	Jan	1/02/2023	Markt 1	8800	Roeselare	150

- **Kolommen 11-18** zijn de gegevens van de persoon waar het kind ten laste is

SCHULDENAAR Nationaal nummer (11)	SCHULDENAAR Naam (max. 41)	SCHULDENAAR Voornaam (max. 30)	SCHULDENAAR Adres (max. 32)	SCHULDENAAR Postcode (max. 12)	SCHULDENAAR Gemeente/stad (max. 27)	SCHULDENAAR Landcode (3)
10987654321	Jansens	Poi	Markt 1	8800	Roeselare	150

De volgende kolommen gaan over de dagen dat het kind naar de opvang kwam:

- **Kolom 19** is de eerste dag dat het kind naar de opvang kwam
- **Kolom 20** is de laatste dag dat het kind naar de opvang kwam in **2023**

VOORBEELD

In onderstaand voorbeeld ziet u dat kind x van 01/02/2023 tot en met 23/12/2023 naar de opvang kwam. Kind x kwam 4 volledige dagen en 1 halve dag. Dit moet dus apart ingevuld worden.

- **Kolom 'PER. 1 Aantal dagen'**: aantal volledige dagen dat kind x naar de opvang kwam
- **Kolom 'PER. 1 Dag tarief'**: het bedrag dat ouders betalen voor een volledige dag aanwezigheid
- **Kolom 'PER. 1 Bedrag'**: totaalbedrag van het aantal volledige dagen vermenigvuldigd met het dagtarief

IN CONCRETO:

Onderstaand kind ging van 01/02/2023 tot 23/12/2023 184 volledige dagen naar de opvang. Voor een volledige dag betalen wij 25,00 euro → het totaalbedrag bedraagt 4.600,00 euro.

In dezelfde periode ging kind x 46 halve dagen naar de opvang, wat 20,00 per halve dag kost. Het totaalbedrag bedraagt dus 920,00 euro.

PER. 1 Begindatum (D/MM/JJJJ) (max. 10)	PER. 1 Einddatum (D/MM/JJJJ) (max. 10)	PER. 1 Aantal dagen	PER. 1 Dag tarief	PER. 1 Bedrag	PER. 2 Begindatum (D/MM/JJJJ) (max. 10)	PER. 2 Einddatum (D/MM/JJJJ) (max. 10)	PER. 2 Aantal dagen	PER. 2 Dag tarief	PER. 2 Bedrag
1/02/2023	23/12/2023	184	25	4600	1/02/2023	23/12/2023	46	20	920,00

Vul dit op deze manier in voor ieder kind. Alle kinderen worden ingevuld in één gezamenlijke lijst.

	Error	Uw referentie (max. 20)	KIND Nationaal nummer (11)	KIND Naam (max. 41)	KIND Voornaam (max. 30)	KIND Geboortedatum (D/MM/JJJJ) (max. 10)	KIND Adres (max. 32)	KIND Postcode (max. 12)	KIND Gemeente/stad (max. 27)	K Lan
1	X	2023/01	12345678901	Jansens	Jan	1/02/2023	Markt 1	8800	Roeselare	150
► 2		2023/02	1649516519	Kind 2						150
3		2023/03	654165419...	Kind 3						150
4		2023/04	651651651...	Kind 4						150
*										150

Wanneer alle kinderen ingevuld zijn, gaat u naar het volgende tabblad.

7. TABBLAD 'XML'

CONTROLE VAN ALLE INGEVULDE GEGEVENS

- Om alle ingevoerde gegevens te controleren, druk op de knop 'Creatie XML-bestand'



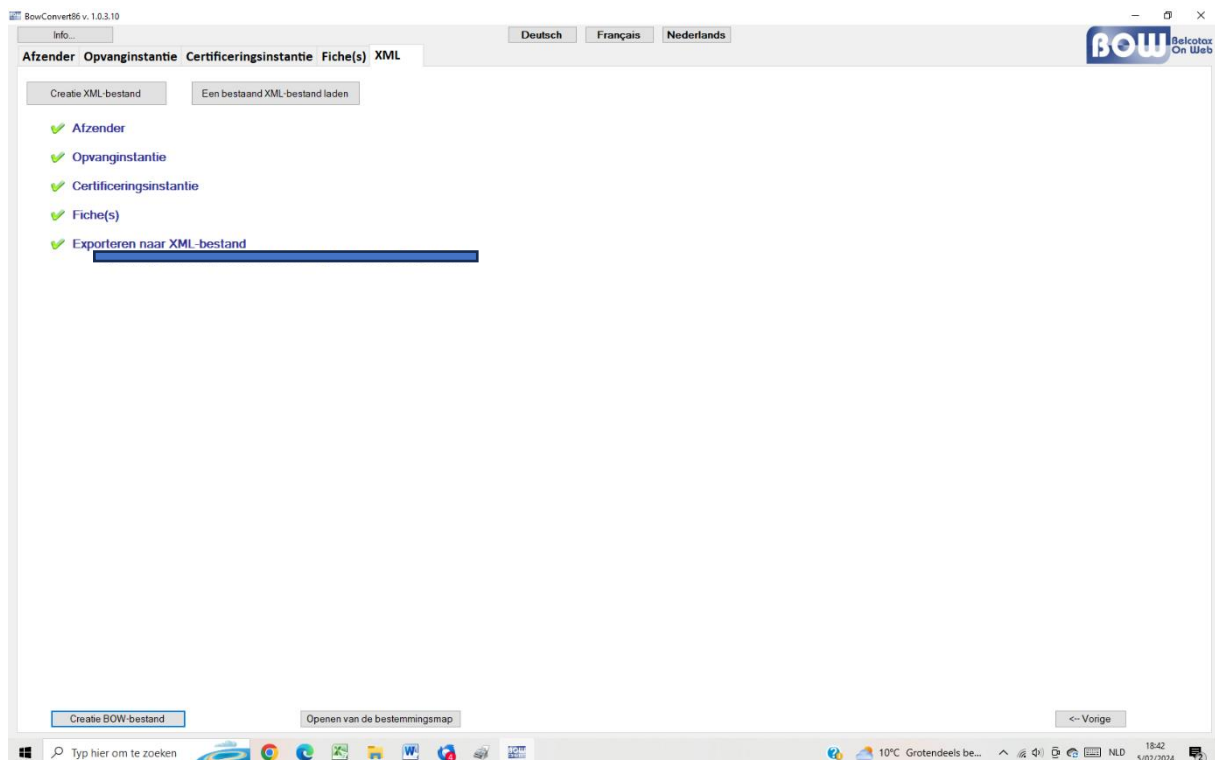
- Is alles correct? → sla het XML-bestand op.
- Zijn er fouten? Dan zie je dit staan zoals weergegeven in onderstaande lijst



- Eventueel foutieve gegevens worden aangeduid in een rood kader (zoals hieronder te zien). Pas deze gegevens aan en klik opnieuw op 'Creatie xml-bestand'.

Error	Uw referentie (max. 20)	KIND Nationaal nummer (11)	KIND Naam (max. 41)	KIND Voornaam (max. 30)
X	2023/01	12345678901	Jansens	Jan

Alle gegevens zijn correct ingevuld? → dan ziet u onderstaan venster



Tiip! Om dit bestand terug te vinden op uw computer, klik op 'exporten naar xml-bestand'.
Onthou of noteer deze locatie aangezien je dit nog nodig hebt bij de volgende stappen.

8. BELCOTAX 2023

ONLINE OPLADEN VAN FISCALE ATTESTEN

Het downloaden van het programma 'Belcotax' dient elk jaar te gebeuren via [deze link](#)³

a. Klik op 'validatiemodule 2023'

BELCOTAX-ON-WEB

Werkgevers en andere schuldenaars van inkomsten kunnen door middel van Belcotax-on-web de fiches 281.xx (bezoldigingen, attesten giften, commissielonen ...) online indienen. Het gebruik van Belcotax-on-web is verplicht (behoudens afwijking).

[Meer info](#)

Actualiteiten

- **05.02.2024 - Belcotax-on-web inkomsten 2023 beschikbaar vanaf nu**
Vanaf nu kunt u de fiscale fiches voor inkomstenjaar 2023 indienen via Belcotax-on-web.
Raadpleeg de [indieningstermijnen van de fiches](#).
Raadpleeg de [brochure Belcotax-on-web inkomsten 2023 \(PDF, 2.84 MB\)](#)
Raadpleeg de [validatiemodule 2023](#).
- **02.02.2024 - Nieuwe versie validatiemodule beschikbaar**
Een nieuwe versie van de validatiemodule is beschikbaar. Deze versie verwijdert een validatieregel met betrekking tot code 2.136 van de fiche 281.10 (totaalbedrag studentenjob).
- **30.01.2024 - IT-onderhoud tijdens het weekend van 3 en 4 februari 2024**
Het volgende IT-onderhoud vindt plaats tijdens **het weekend van 3 en 4 februari 2024**. Er zal geen totale onderbreking van onze e-services zijn, maar storingen zijn tijdens deze periode mogelijk.
Bedankt voor uw begrip.
- **23.01.2024 - Toelichtingen inzake fiche 281.76 en 281.93**
- **19.01.2024 - Validatiemodule inkomsten 2023 nu beschikbaar - Nieuwe versies van de brochure Belcotax-on-web en het XSD-bestand inkomsten 2023 - Fiches 281.75 - Opening BOW2023**

BOW
Belcotax On Web

Aanmelden:

- > [BOW INKOMSTEN 2023](#)
- > [BOW INKOMSTEN 2022](#)
- > [BOW INKOMSTEN 2021](#)

> [WAT IS BOW?](#)

> [HOE TOEGANG KRIJGEN TOT BOW?](#)

> [HOE BOW GEBRUIKEN?](#)

> [INDIENINGSTERMIJNEN FICHES](#)

> [INFORMATIE OVER DE FICHES](#)

> [TECHNISCHE DOCUMENTATIE](#)

> [CONTACT](#)

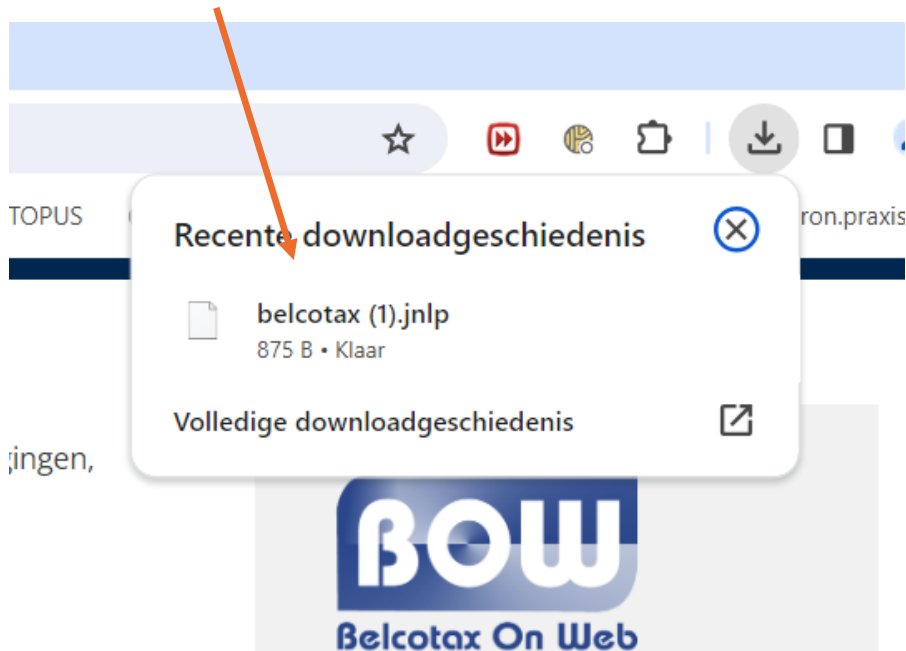
> [FAQ TECHNISCHE PROBLEMEN \(TOEGANG, IDENTIFICATIE, HANDTEKENING ...\)](#)

b. In het downloadscherf van uw internetbrowser opent u het programma

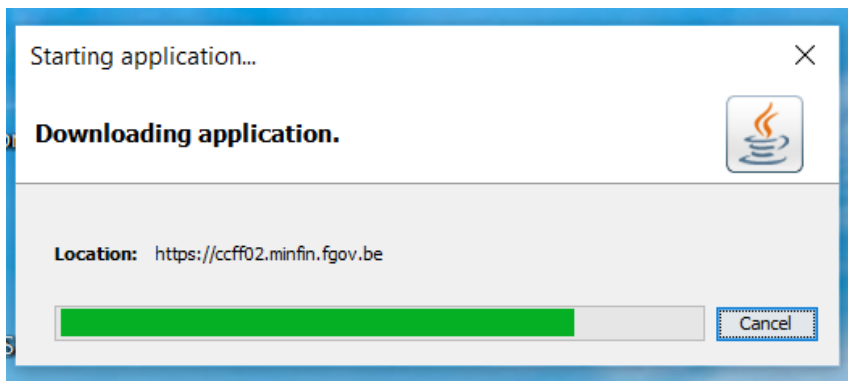
Opent het programma niet? → Download en installeer dan eerst 'Java'. Volg hiervoor de stappen bij [JAVA DOWNLOADEN](#).

³ <https://financien.belgium.be/nl/E-services/Belcotaxonweb>

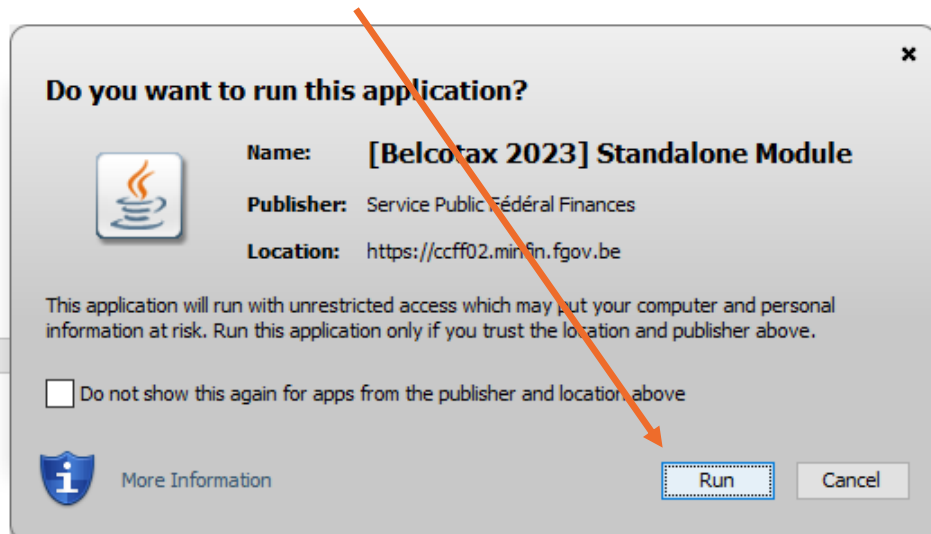
c. Dubbelklik op 'belcotax.jnlp'



d. Onderstaand kader komt tevoorschijn en het programma start op

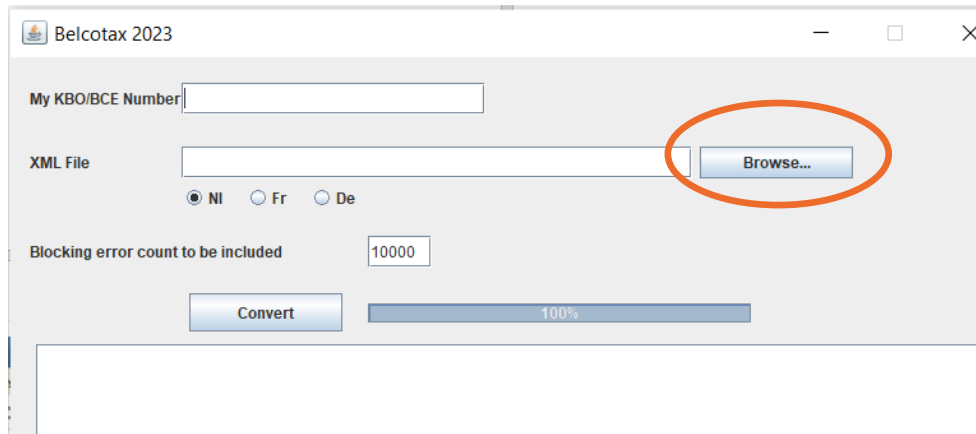


e. Klik vervolgens op 'RUN'

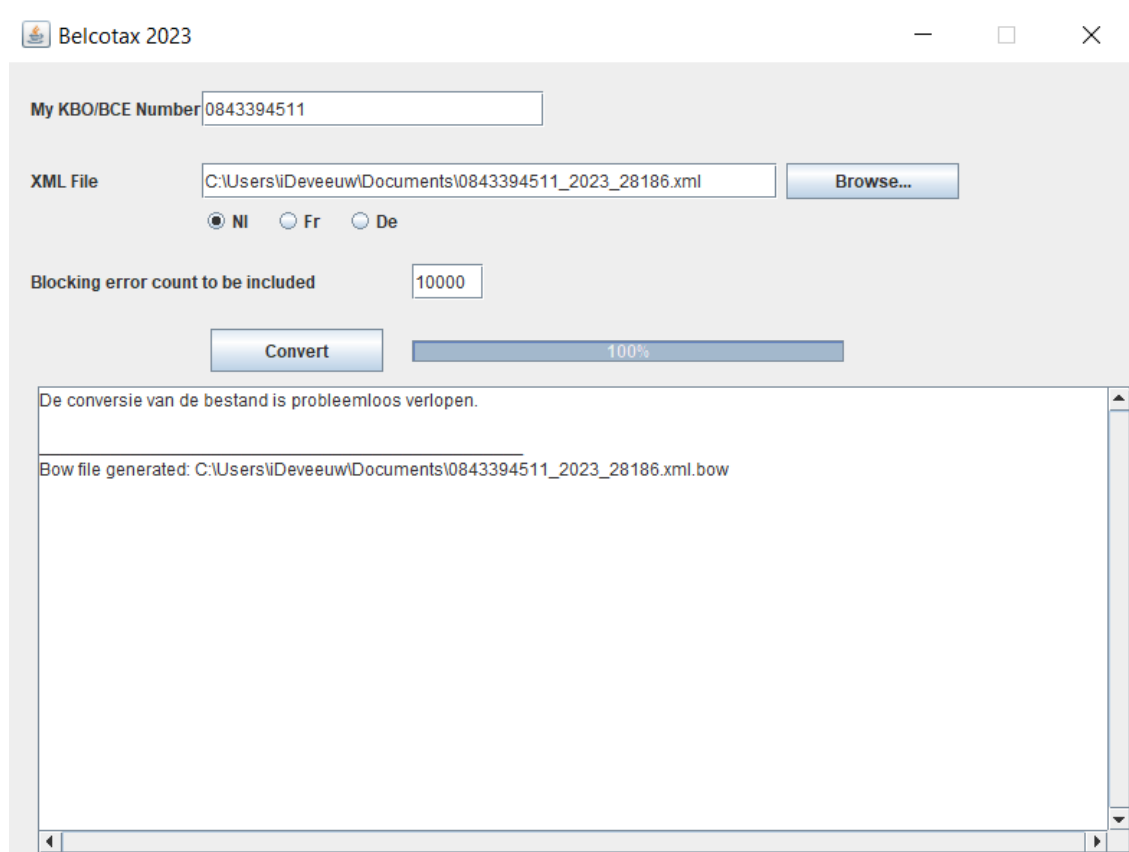


Het programma is nu opgestart.

- Vul In het eerste veld uw ondernemingsnummer in
- Bij xml-file klikt u op 'Browse'
- Zoek nu de xml-file die zonet aangemaakt werd in het vorige programma (zie 'tabblad xml') en selecteer dit bestand



- Wanneer u het Xml-bestand gevonden hebt klikt u op 'convert'
- In het venster eronder kan u zien dat de conversie foutloos is
- Dit programma heeft van het xml-bestand een XML.BOW-bestand gemaakt. Het bestand vindt u terug in dezelfde map waar u het xml-bestand terugvond
- Dit bestand hebben we nodig om het te kunnen uploaden



9. FISCAAL ATTEST UPLOADEN IN BELCOTAX

Het bestand dat zonet geconverteerd werd in het belcotax-programma, moet nu geupload worden naar FOD Financiën.

- Via [deze link](#)⁴ komt u terecht op de site van FOD financiën.
- Selecteer hier 'BOW inkomsten 2023'

Opgelet: wij ontvangen u voortaan alleen op afspraak in al onze kantoren.

BELCOTAX-ON-WEB

Werkgevers en andere schuldenaars van inkomsten kunnen door middel van Belcotax-on-web de fiches 281.xx (bezoediging, attesten giften, commissielonen ...) online indienen. Het gebruik van Belcotax-on-web is verplicht (behoudens afwijking).

[Meer info](#)

Actualiteiten

- 05.02.2024 - Belcotax-on-web inkomsten 2023 beschikbaar vanaf nu**
Vanaf nu kunt u de fiscale fiches voor inkomstenjaar 2023 indienen via Belcotax-on-web.
Raadpleeg de [indieningstermijnen van de fiches](#).
Raadpleeg de [brochure Belcotax-on-web inkomsten 2023 \(PDF, 2.84 MB\)](#).
Raadpleeg de [validatiemodule 2023](#).
- 02.02.2024 - Nieuwe versie validatiemodule beschikbaar**
Een nieuwe versie van de validatiemodule is beschikbaar. Deze versie verwijdert een validatieregel met betrekking tot code 2.136 van de fiche 281.10 (totaalbedrag studentenjob).
- 30.01.2024 - IT-onderhoud tijdens het weekend van 3 en 4 februari 2024**
Het volgende IT-onderhoud vindt plaats tijdens **het weekend van 3 en 4 februari 2024**. Er zal geen totale onderbreking van onze e-services zijn, maar storingen zijn tijdens deze periode mogelijk.

Aanmelden:

- [BOW INKOMSTEN 2023](#)
- [BOW INKOMSTEN 2022](#)
- [BOW INKOMSTEN 2021](#)
- [WAT IS BOW?](#)
- [HOE TOEGANG KRIJGEN TOT BOW?](#)
- [HOE BOW GEBRUIKEN?](#)
- [INDIENINGSTERMIJNEN FICHES](#)
- [INFORMATIE OVER DE FICHES](#)
- [TECHNISCHE DOCUMENTATIE](#)

- Nu log je in met de e-ID of ItsMe-applicatie

CSAM Log on to online public services

Choose your digital key to log in [Need help?](#)

eID or digital keys of recognised partners


- LOG IN with eID card reader**
- LOG IN via itsme**

Digital keys with security code and username + password

- LOG IN with the security code by e-mail**
- LOG IN with security code via mobile app**
- LOG IN with security code via text message**
- LOG IN with security code via token**

⁴ <https://financien.belgium.be/nl/E-services/Belcotaxonweb>

d. Selecteer nu 'in name of a company'

 Log on to online public services

Choose how you want to log in:

☒ in your own name

☐ in the name of a company

Next

Why this choice?

You can access the government online as a member of one of these target groups:

- in own name (citizen)
- in the name of a company (responsible person in a company)

Each target group offers you different options and rights as a user.

Note:

It is, however, not possible to log in for two different target groups in the same internet browser. In the event that you wish to change target group, you will be asked to close all applications to which you are logged in in your current target group. If you do not do this, you cannot access an application in another target group.

e. Via onderstaande scherm, klikt u op 'verzending per bestand'



powered by CCFF-ATLAS

nl fr de

WELKOM IN DE TOEPASSING "BELCOTAX ON WEB".

2023 ▼

BELCOTAX 2023

VERZENDING PER BESTAND

VERZENDING PER CODERING

OPZOEKEN EN BIJWERKEN

RAPPORTEN

LINKS

CONTACTEN

Federale Overheidsdienst Financiën

Belcotax Versie 2023-1.0.1

07/02/2024, 21:16

Het menu aan de linkerkant van dit scherm laat toe om de wettelijke informatie die de schuldenaars van de bedrijfsvoorheffing moeten verstrekken aan de FOD Financiën krachtens art. 92 van het KB tot uitvoering van het WIB-1992, evenals andere attesten van fiscale aard, in te voeren en te beheren via het internet.

De invoering van gegevens kan worden uitgevoerd door middel van een bestand in het Belcotax-formaat (zie brochure) dat door uzelf werd opgesteld - **Verzending per bestand** - ofwel door rechtstreekse encodage in de invoerschermen - **Verzending per codering** -.

Voor invoering door middel van een bestand moet een voorbereidende procedure worden uitgevoerd die bestaat uit een validatie gevolgd door de conversie van het bestand naar het Belcotax-formaat.

Correctie van gegevens die reeds werden ingevoerd kan ook gebeuren via verzending van een bestand op dezelfde manier als de invoering van een nieuw bestand (zie hierboven) of via invoerschermen - **Opzoeken en bijwerken** -.

Het is mogelijk om een bestand in PDF-formaat te importeren dat de fiches bevat die tijdens een raadpleging geselecteerd werden.

f. Vervolgens drukt u op 'Verzending bestand'

Federale Overheidsdienst Financiën
Belcotax Versie 2023-1.0.1
07/02/2024, 21:16

nl fr de

WELKOM IN DE TOEPASSING "BELCOTAX ON WEB".

Het menu aan de linkerkant van dit scherm laat toe om de wettelijke informatie die de schuldenaars van de bedrijfsvoorheffing moeten verstrekken aan de FOD Financiën krachtens art. 92 van het KB tot uitvoering van het WIB-1992, evenals andere attesten van fiscale aard, in te voeren en te beheren via het internet.

De invoering van gegevens kan worden uitgevoerd door middel van een bestand in het Belcotax-formaat (zie brochure) dat door uzelf werd opgesteld - **Verzending per bestand** - ofwel door rechtstreekse encodage in de invoerschermen - **Verzending per codering** -.

Voor invoering door middel van een bestand moet een voorbereidende procedure worden uitgevoerd die bestaat uit een validatie gevolgd door de conversie van het bestand naar het Belcotax-formaat.

Correctie van gegevens die reeds werden ingevoerd kan ook gebeuren via verzending van een bestand op dezelfde manier als de invoering van een nieuw bestand (zie hierboven) of via invoerschermen - **Opzoeken en bijwerken** -.

Het is mogelijk om een bestand in PDF-formaat te importeren dat de fiches bevat die tijdens een raadpleging geselecteerd werden.

g. Zoek nu het bestand te zoeken die gemaakt werd met het laatste programma die we gebruikt hebben (zijnde Belcotax). Vul eveneens uw emailadres in zodat u een bevestigingsmail ontvangt.

Federale Overheidsdienst Financiën
Belcotax Versie 2023-1.0.1
07/02/2024, 21:17

nl fr de

VERZENDING VAN GEGEVENS

Te verzenden bestand* (1)
Uw e-mailadres* (2)

Bestand kiezen Geen bestand gekozen

(1) Het te versturen bestand is een XML-bestand dat voorafgaandelijk wordt geconverteerd in het .bow formaat met behulp van de downloadbare validatiemodule via de hiernavolgende link :
[Validatiemodule](#)
Deze validatiemodule vermeldt eveneens de te verbeteren fouten alvorens het comprimeren van het XML-bestand in een .BOW bestand.

Het formaat van het te versturen XML-bestand wordt beschreven in de **Belcotax-on-web brochure**.

(2) Een ontvangstbewijs van de ontvangen gegevens zal u worden toegezonden op dit e-mailadres na het laden van de gegevens. Vervolgens zal u binnen de 48 uur een feedback-bericht krijgen dat u informeert over het feit of uw gegevens werden gevalideerd of geweigerd.

VERZENDEN

h. Na het toevoegen van het betreffende bestand met het fiscaal attest én de ingave van het emailadres, klik op 'verzenden'

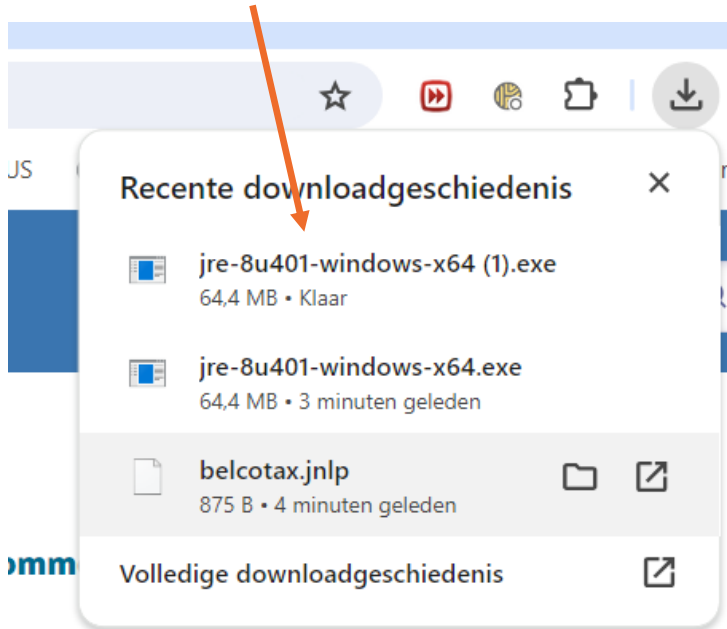
- i. Via onderstaand scherm ziet u nu het referentienummer van uw inzending wat best bewaard wordt

The screenshot displays the Belcotax web application interface. At the top, it shows the logo 'powered by CCFF-ATLAS' and 'Belcotax Versie 2023-1.0.1'. The header includes the text 'Federale Overheidsdienst Financiën' and a date/time stamp '07/02/2024, 21:18'. A navigation menu on the left lists options: 'INKOMSTENJAAR' (with a dropdown for '2023' and 'BELCOTAX 2023'), 'VERZENDING PER BESTAND', 'VERZENDING PER CODERING', 'OPZOEKEN EN BIJWERKEN', 'RAPPORTEN', 'LINKS', and 'CONTACTEN'. The main content area is titled '• VERZENDING VAN GEGEVENS'. It contains a confirmation message: 'Het verzenden van de gegevens is succesvol verlopen. Het bestand wordt gevalideerd. U zult binnen 24 uur een bericht van ontvangst toegestuurd krijgen via e-mail. Binnen 48 uur zal u een definitief verwerkingsrapport toegestuurd worden op hetzelfde adres.' Below this message, a box highlights the reference number: 'De referentie van deze verzending is: [redacted]'. A red arrow points from the text in the instruction above to this reference number box. The box also contains the instruction: 'Gelieve deze referentie te bewaren, u zult ze nodig hebben voor het opvolgen van de verzending.'

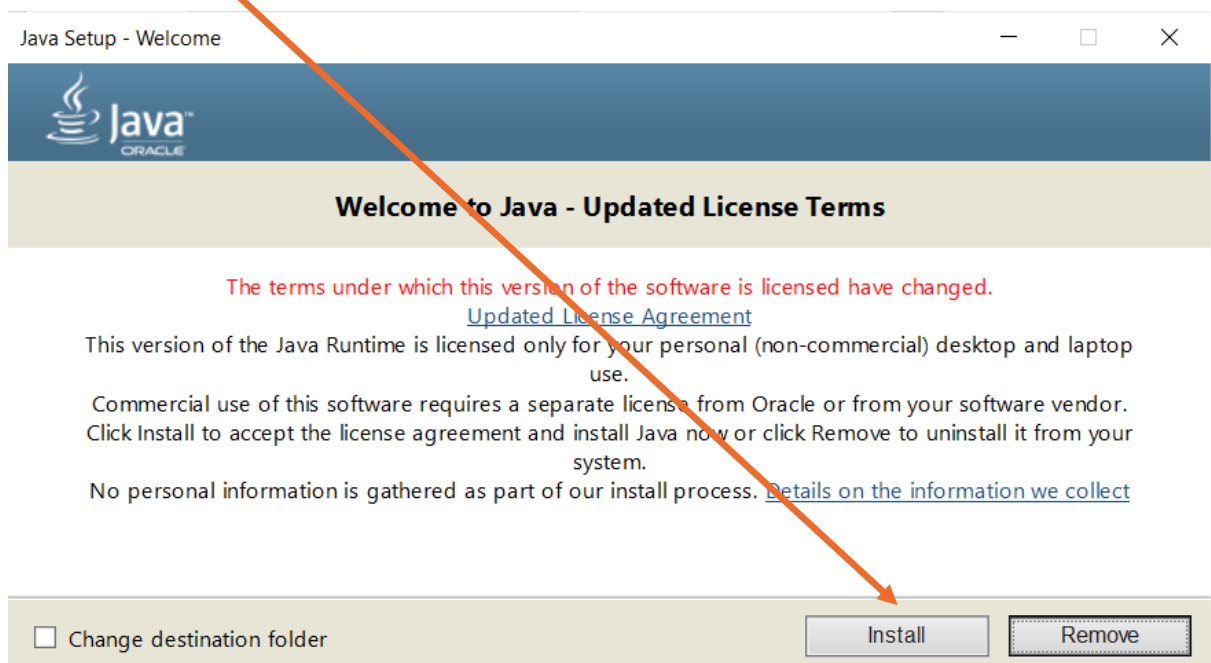
10. JAVA DOWNLOADEN

Om de fiscale attestaten te uploaden in Belcotax, is een installatie van de software Java vereist.

- Indien dit nog niet op de computer staat, kan dit gedownload worden via [deze link](#)⁵.
- Klik op de toepassing om de installatie te starten.

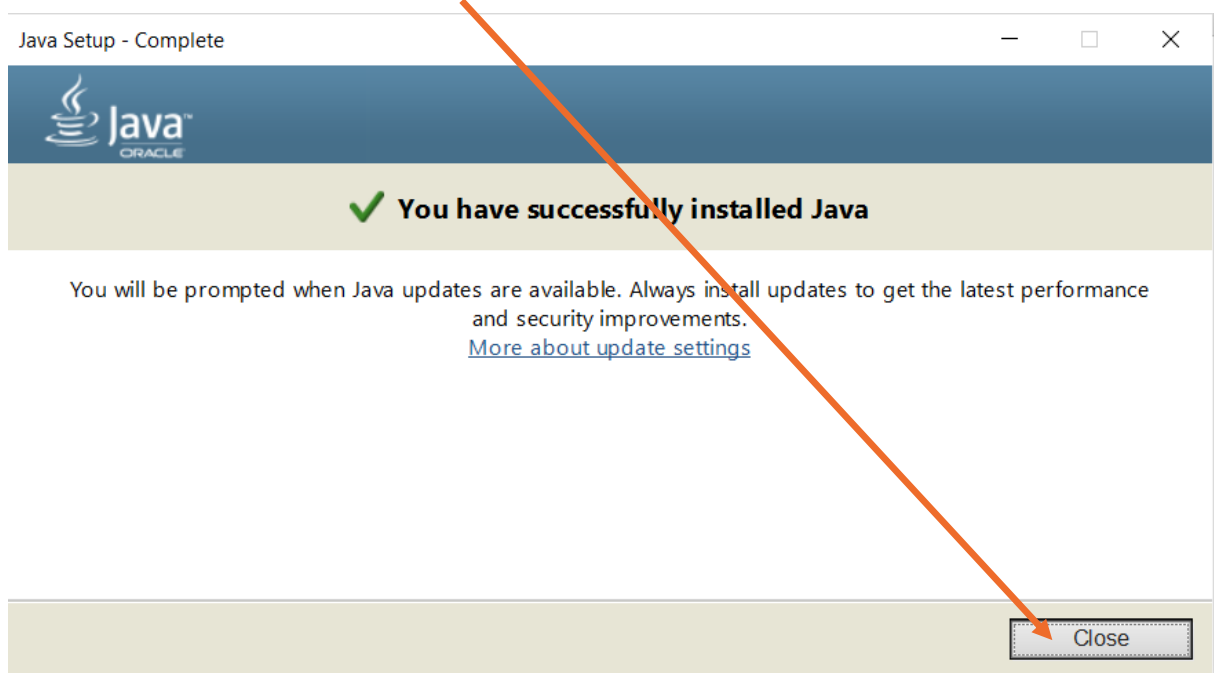


- Klik op 'Install' en installeer het programma.



⁵ <https://www.java.com/en/download/>

Na installatie, klik op 'Close' en open Belcotax.



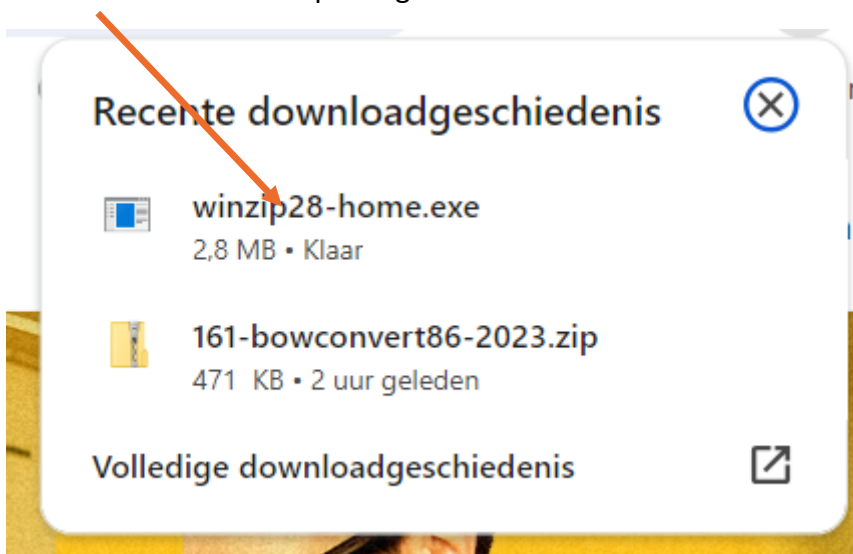
11. WINZIP DOWNLOADEN

- a. Om het gedownloade bestand van 'BowConvert86' te kunnen openen, dient 'Winzip' gedownload te worden, wat mogelijk is via [deze link](https://www.winzip.com/nl/)⁶
- b. Druk nu op 'gratis uitproberen'



Zoek de WinZip-versie die het beste bij u of uw organisatie past

- c. Selecteer de toepassing in het downloadscherf.



'Winzip' wordt nu geïnstalleerd waarna de gedownloade file van 'BowConvert86' geopend kan worden

⁶ <https://www.winzip.com/nl/>

